INTERCONSULAIRE
CORREZE
carrefour de talents

Chambre Economique de la Corrèze
Immeuble Consulaire
Le Puy Pinçon – BP 30
19001 TULLE CEDEX
Tél / Fax : 05 55 20 89 20
Chambreeconomique19@orange.fr

CANTON de Brive

DEMOGRAPHIE

Source : Recensement de la population INSEE

50 009 habitants (recensement de 2009 sans doubles comptes) contre 49 1275 en 1999.
Superficie : 4860 ha soit une densité de 1028.99 hab. /km²

MENAGES et LOGEMENTS

Source : INSEE

Brive-la-Gaillarde centre compte 24 599 ménages.
27 988 logements dont 24 601 résidences principales et 2688 logements vacants.

EMPLOI

Source : Recensement de la population INSEE

22 037 personnes en activités sur ce canton et 2617 chômeurs soit un taux de chômage de 11.88%.

AGRICULTURE

Source : Chambre d'Agriculture de la Corrèze 2009

42 exploitations en 2009

Communes	Nbre d'entreprises agricoles*	Nbre vaches vêlées	Nbre ovins	Nbre caprins	Surface totale en ha	Surface boisée en ha	Taux de boisement
TOTAL BRIVE	42	309	240	23	4857	783	16%

Source CHAMBRE D'AGRICULTURE DE LA CORREZE - Données 2008-* Comprend les cotisants solidaires (propriétaires en dessous de la moitié de la Surface Minimum d'Installation)

COMMERCE, INDUSTRIE, SERVICES

Source : Fichier CCI du Pays de Brive

Nombre d'entreprises par secteur d'activité

Canton de Brive	Commerce	Industrie	Service	Total
Nombre d'établissements	au 03/11/2009	au 03/11/2009	au 03/11/2009	au 03/11/2009
Brive Nord Est	**155**	**53**	**206**	**414**
Brive Nord Ouest	**216**	**96**	**171**	**483**
Brive centre	**161**	**45**	**95**	**301**
TOTAL	**532**	**194**	**472**	**1198**

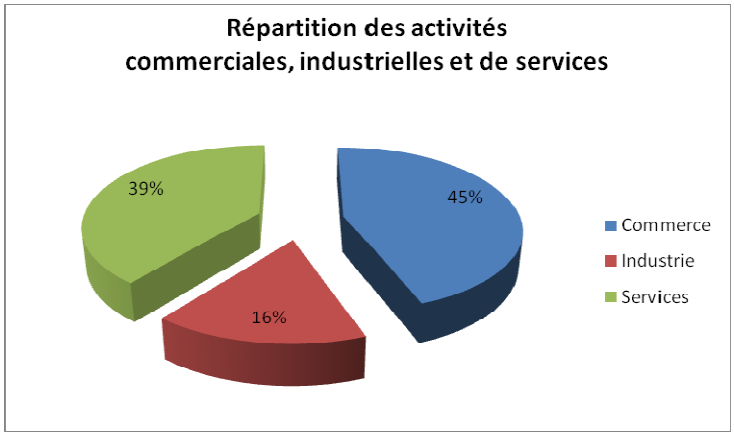

Au total 1198 établissements pour 8243 salariés.

Nombre de salariés par secteur d'activité

Canton de Brive	Commerce	Industrie	Service	Total
Nombre de Salariés	au 03/11/2009	au 03/11/2009	au 03/11/2009	au 03/11/2009
Brive Nord Est	657	144	646	**1447**
Brive Nord Ouest	1779	2974	1437	**6190**
Brive centre	333	93	180	**606**
TOTAL	**2769**	**3211**	**2263**	**8243**

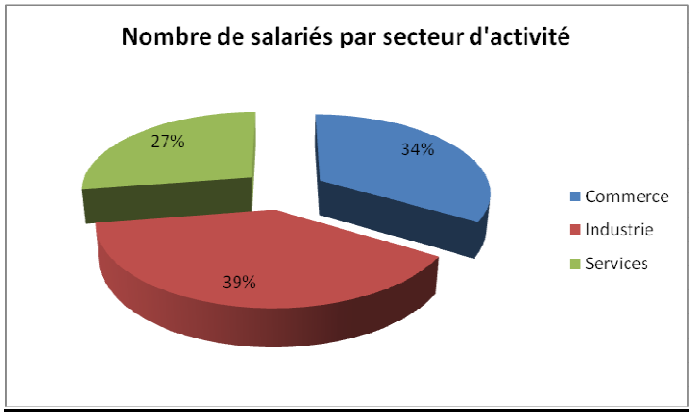

ARTISANAT

Source : Répertoire des Métiers

Nombre d'entreprises artisanales par secteur d'activité
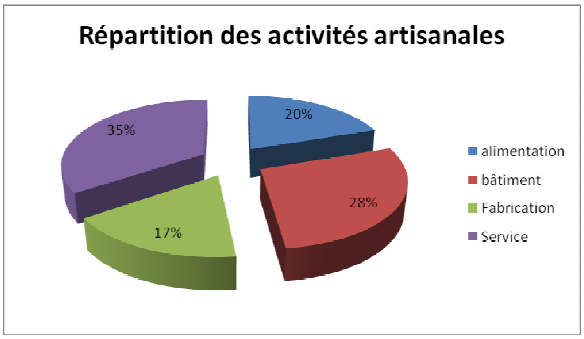
Canton de Brive	alimentation	bâtiment	Fabrication	Service	Total
	au 31/12/2008	au 31/12/2008	au 31/12/2008	au 31/12/2008	au 31/12/08
Total	**219**	**315**	**192**	**384**	**1110**